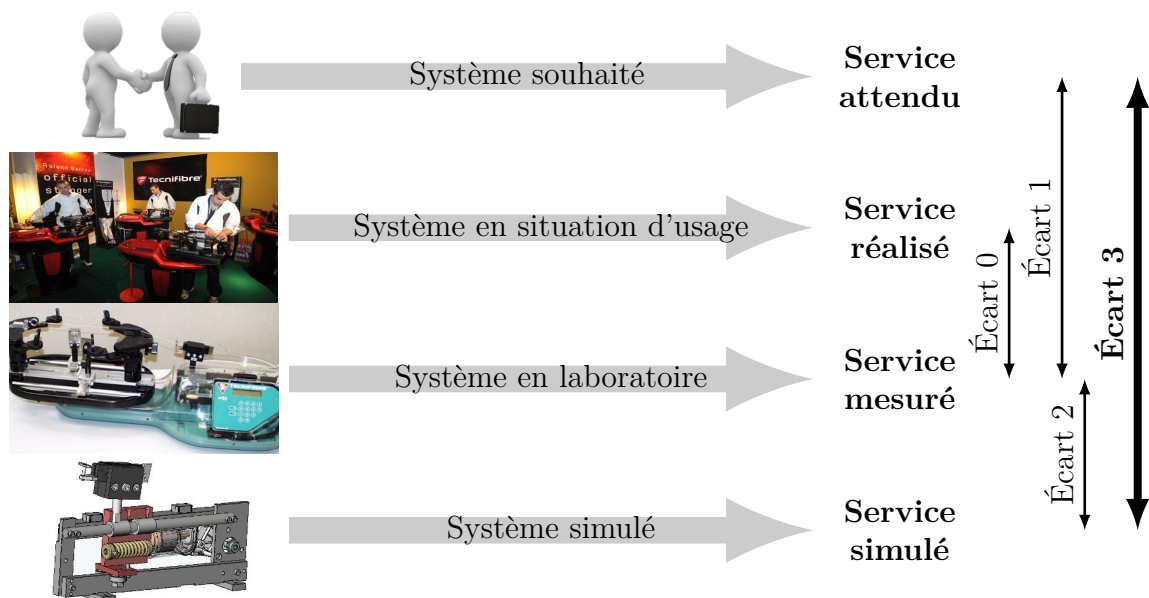


Modélisation des systèmes asservis

— *Éléments de correction des TDs* —



Écart 0 – évalue la fiabilité et la fidélité du système de laboratoire didactisé par rapport au système réel. Il répond aux questions « le système de laboratoire est-il représentatif du système réel ? Permet-il de l'étudier de manière fiable ? »

Écart 1 – évalue le respect du CDCF par le système réel sur prototype instrumenté en laboratoire. Il répond à la question « le système réalisé, répond-il au CDCF ? ».

Écart 2 – évalue la fiabilité du modèle et de ses hypothèses. Il répond à la question « le modèle est-il correct ? ».

Écart 3 – évalue, en phase de conception, le respect du CDCF à partir d'un modèle simulé. Il répond à la question « le modèle du système satisfait-il les exigences du CDCF ? ».

Activités de TD

Exercices

Exercice 1 – Modélisation de systèmes par schéma-blocs	3
Exercice 2 – Commande de déplacement d’un bras de robot	5
Exercice 3 – Mécanisme d’éjection	7
Exercice 4 – Modélisation d’un véhicule auto-balancé Segway®	10
Exercice 5 – Enceinte chauffée	11
Exercice 6 – Robot portique 3 axes Lexium Max R	13
Exercice 7 – Éolienne de forte puissance	17
Exercice 8 – Système anti-shimmy pour train d’atterrissage d’avion	19
Exercice 9 – Parabole de radar en poursuite	23



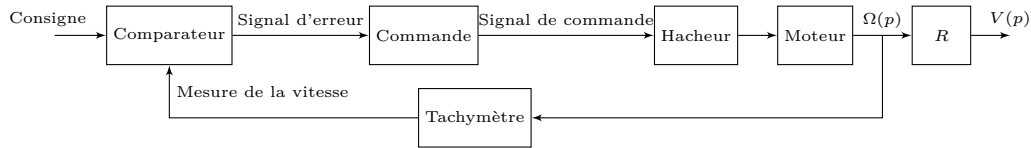
Nicolas Mesnier, lycée Jean Perrin, Lyon
 Compléments & mises à jour sur le site des PCSI
<https://cahier-de-prepa.fr/pcsi-perrin>

— Version du 3 octobre 2023 —

Modélisation de systèmes par schéma-blocs

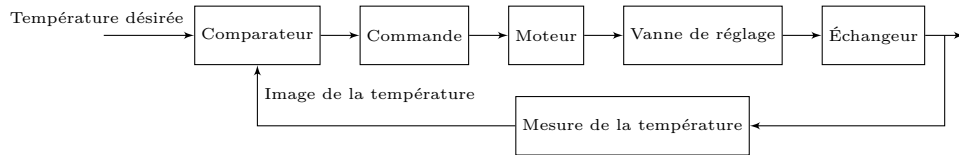
Question 1.1. Asservissement en vitesse d'un convoyeur

En faisant l'hypothèse que le convoyeur est inextensible et qu'il ne glisse pas sur les rouleaux, tels qu'ils aient même vitesse de rotation $\omega(t)$, il est possible d'estimer la vitesse $v(t)$ de translation du convoyeur comme $v(t) = R\omega(t)$ avec R le rayon primitif d'entraînement du convoyeur. Il vient alors le schéma-blocs suivant :



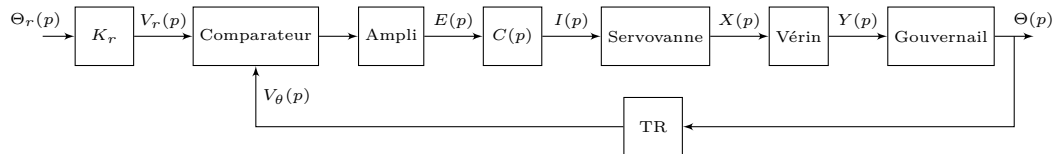
Question 1.2. Régulation de température d'un échangeur de chaleur

On propose le schéma-blocs suivant :



Question 1.3. Système de réglage d'un gouvernail d'avion

On propose le schéma-blocs suivant :



La loi entrée-sortie du gouvernail est donnée par $y(t) = r \sin(\theta(t))$. Au voisinage de $\theta = 0$, il vient :

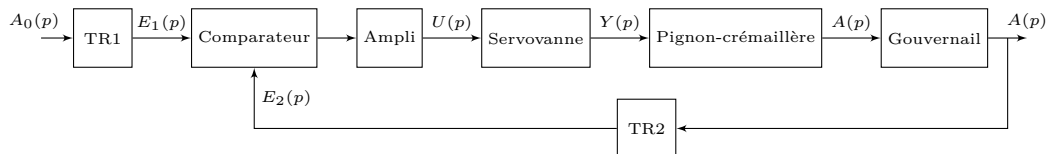
$$\sin(\theta) \approx \sin(0) + \sin'(0) \times (\theta - 0) = \theta$$

d'où

$$y(t) \approx r\theta(t) \iff \theta(t) \approx \frac{1}{r}y(t)$$

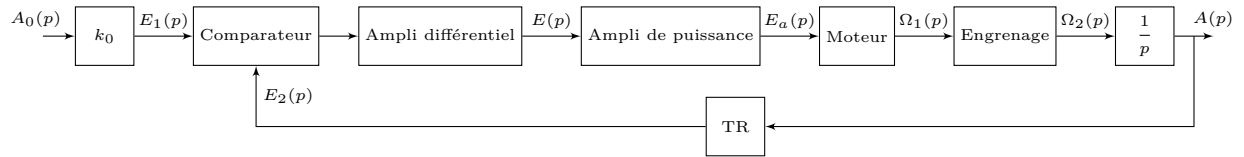
Question 1.4. Système de réglage d'un gouvernail de navire

On propose le schéma-blocs suivant :



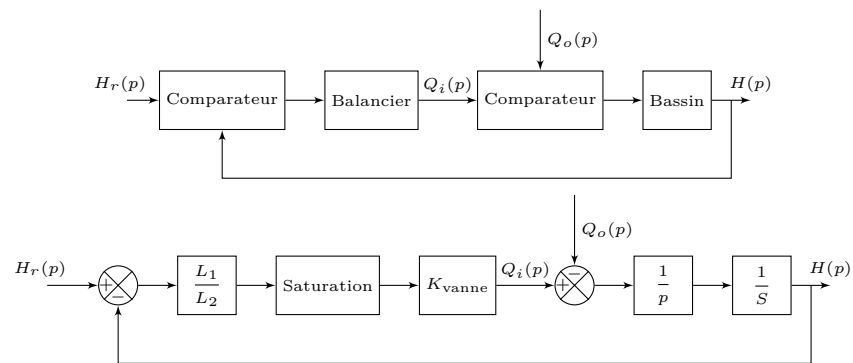
Question 1.5. *Système de réglage d'une antenne parabolique*

On propose le schéma-blocs suivant :



Question 1.6. *Régulation de niveau dans un réservoir*

On propose le schéma-blocs suivant :



Commande de déplacement d'un bras de robot

Question 2.1. — Loi en trapèze de vitesse

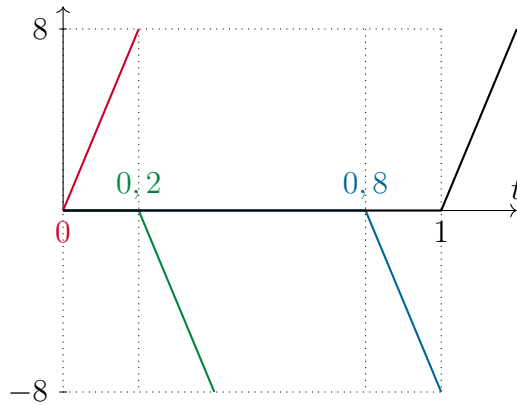


FIGURE 2.1 – Décomposition du signal trapèze

Dans un premier temps, on exprime le trapèze de vitesse comme la composition de quatre fonctions simples :

- une rampe de pente 40 ;
- une rampe de pente -40 retardée de $0,2$ s ;
- une rampe de pente -40 retardée de $0,8$ s ;
- une rampe de pente $+40$ retardée de 1 s ;

On a alors

$$e(t) = e_1(t) + e_2(t) + e_3(t) + e_4(t)$$

avec

$$\begin{cases} e_1(t) = 40 t \cdot u(t) \\ e_2(t) = -40 (t - 0,2) \cdot u(t - 0,2) \\ e_3(t) = -40 (t - 0,8) \cdot u(t - 0,8) \\ e_4(t) = +40 (t - 1) \cdot u(t - 1) \end{cases}$$

soit, dans le domaine de Laplace :

$$\begin{cases} E_1(p) = \frac{40}{p^2} \\ E_2(p) = -\frac{40}{p^2} e^{-0,2p} \\ E_3(p) = -\frac{40}{p^2} e^{-0,8p} \\ E_4(p) = +\frac{40}{p^2} e^{-1p} \end{cases}$$

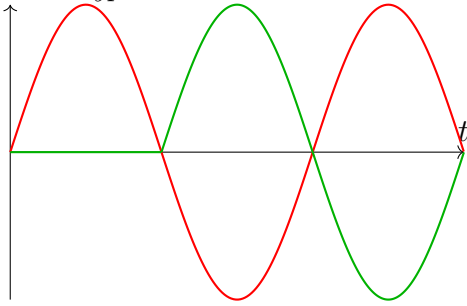
Par linéarité, il vient :

$$\mathcal{L}[e(t)](p) = \sum_{k=1}^4 E_k(p)$$

soit finalement

$$E(p) = \frac{40}{p^2} (1 - e^{-0,2p} - e^{-0,8p} + e^{-1p})$$

— Loi de type « sinus ».



Comme précédemment, on construit dans un premier temps un lobe seul de la loi de commande en superposant un sinus et son retardé d'une demi période, avec $T = \frac{2\pi}{\omega} = 4 \text{ s}$.

FIGURE 2.2 – Décomposition du

signal « sinus »

On a alors pour la première période :

$$e_T(t) = e_1(t) + e_2(t)$$

avec

$$\begin{cases} e_1(t) = 2\pi \sin(\omega t) \\ e_2(t) = 2\pi \sin(\omega (t - 2)) \cdot u(t - 2) \end{cases}$$

avec $\omega = \frac{\pi}{2} \text{ rad} \cdot \text{s}^{-1}$ la pulsation des sinus. Généralisant ce résultat, il vient pour $n \rightarrow +\infty$ périodes :

$$e(t) = \lim_{n \rightarrow +\infty} \sum_{k=0}^n 2\pi \sin(\omega (t - 2k)) \cdot u(t - 2k)$$

Sachant que

$$\mathcal{L}[\sin(\omega t) \cdot u(t)](p) = \frac{\omega}{p^2 + \omega^2}$$

et par théorème du retard que

$$\mathcal{L}[\sin(\omega (t - \tau)) \cdot u(t - \tau)](p) = \frac{\omega}{p^2 + \omega^2} e^{-\tau p}$$

il vient par linéarité de la transformée de Laplace

$$\mathcal{L}[e(t)](p) = \lim_{n \rightarrow +\infty} \sum_{k=0}^n \frac{2\pi\omega}{p^2 + \omega^2} e^{-2kp}$$

soit finalement :

$$E(p) = \frac{4\pi^2}{4 + \pi^2 p^2} \times \lim_{n \rightarrow +\infty} \sum_{k=0}^n e^{-2kp}$$

Question 2.2. La seule loi qui a une phase à vitesse constante est celle en trapèze.

Mécanisme d'éjection

Question 3.1. Par définition, on a :

$$\text{POS}(p) = H(p) U_c(p)$$

d'où :

$$\text{POS}(p) = \frac{0,1}{1+2p} U_c(p)$$

Question 3.2. L'expression temporelle de l'échelon progressif peut être définie avec trois morceaux selon :

$$u_c(t) = \begin{cases} 0 & \text{si } t < 0 \\ \frac{A}{t_1} \cdot t & \text{si } 0 \leq t \leq T_1 \\ A & \text{si } t > T_1 \end{cases}$$

Utilisant la fonction de Heaviside pour rendre causale la fonction, il est possible par simple superposition de deux rampes de pentes opposées dont une retardée de T_1 de construire une expression continue de la forme :

$$u_c(t) = \frac{A}{T_1} [t \cdot u(t) - (t - T_1) \cdot u(t - T_1)]$$

dont la transformée de Laplace est par linéarité et théorème du retard :

$$U_c(p) = \mathcal{L}[u_c(t)](p) = \frac{A}{T_1 p^2} [1 - e^{-T_1 p}]$$

Question 3.3. Pour que l'expression de $u_c(t)$ soit nulle pour $t \geq T_2$, il suffit d'ajouter un échelon d'amplitude $-A$ à partir de cet instant, soit :

$$u_c(t) = \frac{A}{T_1} [t \cdot u(t) - (t - T_1) \cdot u(t - T_1)] - A u(t - T_2)$$

dont la transformée de Laplace est par linéarité et théorème du retard :

$$U_c(p) = \mathcal{L}[u_c(t)](p) = A \left(\frac{1}{T_1 p^2} [1 - e^{-T_1 p}] - \frac{e^{-T_2 p}}{p} \right)$$

Question 3.4. Avec

$$\text{POS}(p) = H(p) U_c(p) = \frac{0,1}{1+2p} U_c(p)$$

et par substitution de l'expression de $U_c(p)$ trouvée à la question précédente, il vient l'expression demandée.

$$\text{POS}(p) = \frac{K A}{T_1} \left(\frac{1}{(1 + \tau p) p^2} - \frac{1}{(1 + \tau p) p^2} e^{-T_1 p} \right) - K A \frac{1}{p (1 + \tau p)} e^{-T_2 p}$$

Question 3.5. Par linéarité, on cherche la transformée de Laplace inverse de trois contributions :

1. Pour la première $\frac{1}{(1 + \tau p) p^2}$, on cherche une décomposition en éléments simples de la forme :

$$\frac{A}{p} + \frac{B}{p^2} + \frac{C}{p + \frac{1}{\tau}}$$

telle que l'originale temporelle soit :

$$\left(A + Bt + Ce^{-\frac{t}{\tau}} \right) u(t)$$

Pour que les deux expressions

$$\frac{1}{(1 + \tau p) p^2} = \frac{1/\tau}{(p + \frac{1}{\tau}) p^2} \quad \text{et} \quad \frac{A}{p} + \frac{B}{p^2} + \frac{C}{p + \frac{1}{\tau}} = \frac{A p(p + 1/\tau) + B (p + 1/\tau) + C p^2}{p^2 (p + \frac{1}{\tau})}$$

soient égales, il suffit que les coefficients des polynômes des numérateurs des deux expressions ayant même dénominateur soient égaux, soit :

$$\begin{cases} (p^0) : & \frac{1}{\tau} = \frac{B}{\tau} \\ (p^1) : & 0 = \frac{A}{\tau} + B \\ (p^2) : & 0 = A + C \end{cases} \iff \begin{cases} A = -\tau \\ B = 1 \\ C = \tau \end{cases}$$

Il vient finalement :

$$\text{pos}(t) = \frac{KA}{T_1} \left((t - \tau + \tau e^{-t/\tau}) u(t) - \dots \right) - KA \dots$$

2. Pour la seconde contribution, il suffit de remarquer que son expression est identique à la première, au retard de T_1 près. Par théorème du retard, c'est-à-dire en remplaçant toutes les instances de t par $t - T_1$, il vient :

$$\text{pos}(t) = \frac{KA}{T_1} \left((t - \tau + \tau e^{-t/\tau}) u(t) - (t - T_1 - \tau + \tau e^{-(t-T_1)/\tau}) u(t - T_1) \right) - KA \dots$$

3. Pour la troisième contribution $\frac{e^{-T_2 p}}{p(1 + \tau p)}$, on commence par chercher une décomposition en éléments simples à l'expression $\frac{1}{p(1 + \tau p)}$ de la forme :

$$\frac{A}{p} + \frac{B}{p + \frac{1}{\tau}}$$

telle que l'originale temporelle soit :

$$\left(A + B e^{-\frac{t}{\tau}} \right) u(t)$$

Pour que les deux expressions

$$\frac{1}{(1 + \tau p) p} = \frac{1/\tau}{(p + \frac{1}{\tau}) p} \quad \text{et} \quad \frac{A}{p} + \frac{B}{p + \frac{1}{\tau}} = \frac{A (p + 1/\tau) + B p}{p (p + \frac{1}{\tau})}$$

soient égales, il suffit que les coefficients des polynômes des numérateurs des deux expressions ayant même dénominateur soient égaux, soit :

$$\begin{cases} (p^0) : \frac{1}{\tau} = \frac{A}{\tau} \\ (p^1) : 0 = A + B \end{cases} \iff \begin{cases} A = 1 \\ B = -1 \end{cases}$$

Par théorème du retard, il vient finalement : Il vient finalement :

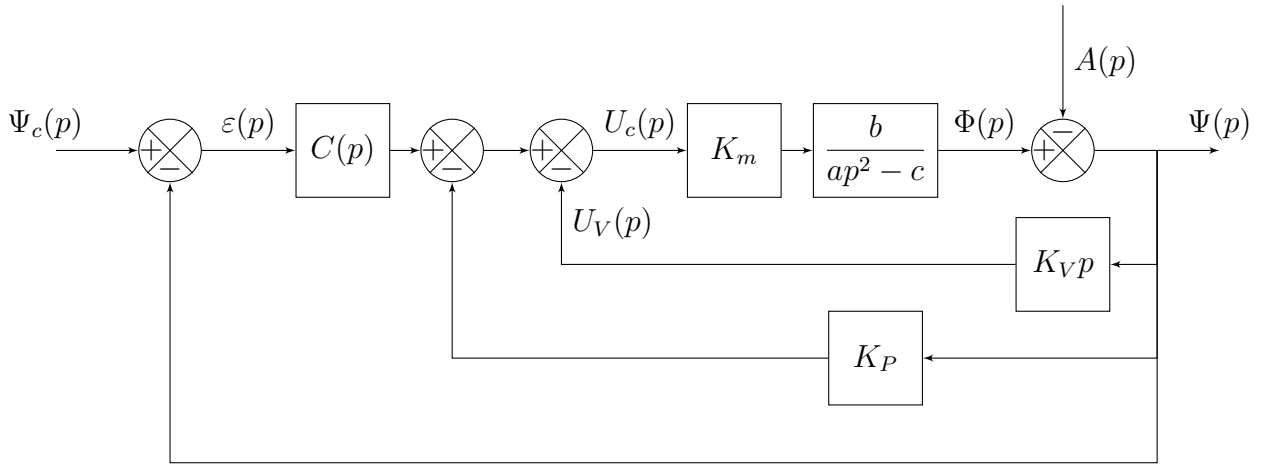
$$\text{pos}(t) = \dots - K A \left(1 - e^{-(t-T_2)/\tau} \right) u(t - T_2)$$

Par somme, on trouve finalement :

$$\begin{aligned} \text{pos}(t) &= \frac{K A}{T_1} \left(t - \tau + \tau e^{-t/\tau} \right) \cdot u(t) \\ &\quad - \frac{K A}{T_1} \left(t - T_1 - \tau + \tau e^{-\frac{(t-T_1)}{\tau}} \right) u(t - T_1) \\ &\quad - K A \left(1 - e^{-\frac{(t-T_2)}{\tau}} \right) \cdot u(t - T_2) \end{aligned}$$

Modélisation d'un véhicule auto-balancé Segway[®]

Question 4.1. Schéma-blocs fonctionnel du Segway[®].



Question 4.2. Par lecture directe, il vient :

$$[(\Psi_c(p) - \Psi(p)) C(p) - (K_P + K_V p) \Psi(p)] \frac{K_m b}{ap^2 - c} - A(p) = \Psi(p)$$

$$\iff \Psi(p) = \frac{\frac{K_m b}{ap^2 - c} C(p) \Psi_c(p) - A(p)}{1 + \frac{K_m b}{ap^2 - c} (C(p) + K_P + K_V p)}$$

d'où :

$$\boxed{\frac{\Psi(p)}{\Psi_c(p)} = \frac{K_m b C(p)}{ap^2 - c + K_m b (C(p) + K_P + K_V p)}}$$

Si $C(p)$ est un gain pur, c'est une fonction de transfert du second ordre de classe 0.

— EXERCICE 5 —

Enceinte chauffée

Question 5.1. En supposant que les conditions de Heaviside sont réunies, les transformées de Laplace des trois équations de fonctionnement sont :

— vanne :

$$Q(p) = k_0 A(p)$$

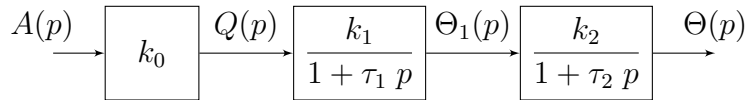
— échangeur :

$$\Theta_1(p) + \tau_1 \left[p \Theta_1(p) - \underbrace{\theta_1(0)}_{=0} \right] = k_1 Q(p)$$

— enceinte :

$$\Theta(p) + \tau_2 \left[p \Theta(p) - \underbrace{\theta(0)}_{=0} \right] = k_2 \Theta_1(p)$$

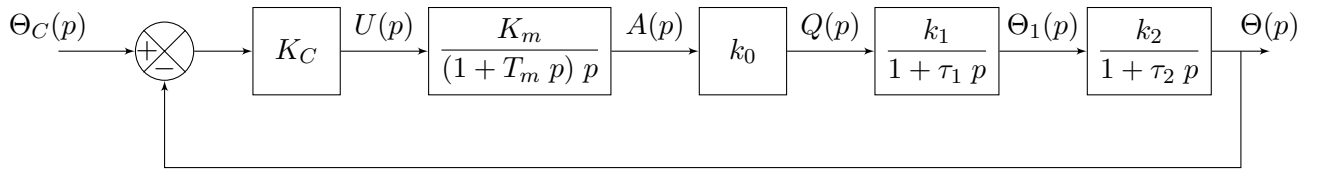
Question 5.2. Les équations précédemment écrites permettent de mettre en place le schéma-blocs du système.



Question 5.3. Par lecture directe, il vient :

$$H_0(p) = \frac{\Theta(p)}{A(p)} = k_0 \cdot \frac{k_1}{1 + \tau_1 p} \cdot \frac{k_2}{1 + \tau_2 p}$$

Question 5.4. Compte-tenu de l'équation de comportement donnée pour le servomoteur, on peut compléter le schéma-blocs pour asservir la chaîne fonctionnelle.



Question 5.5. Pour déterminer la fonction de transfert en boucle fermée du système $H_F(p) = \frac{\Theta(p)}{\Theta_C(p)}$, on peut procéder par lecture directe ou formule Black sachant qu'ici la chaîne directe et la FTBO sont égales. Dans les deux cas, il vient :

$$\begin{aligned} H_F(p) = \frac{\Theta(p)}{\Theta_C(p)} &= \frac{K_c \cdot \frac{K_m}{(1 + T_m p) p} \cdot k_0 \cdot \frac{k_1}{1 + \tau_1 p} \cdot \frac{k_2}{1 + \tau_2 p}}{1 + K_c \cdot \frac{K_m}{(1 + T_m p) p} \cdot k_0 \cdot \frac{k_1}{1 + \tau_1 p} \cdot \frac{k_2}{1 + \tau_2 p}} \\ &= \frac{k_0 k_1 k_2 K_c K_m}{k_0 k_1 k_2 K_c K_m + p (1 + \tau_1 p)(1 + \tau_2 p)(1 + T_m p)} \end{aligned}$$

Finalement :

$$H_F(p) = \frac{1}{1 + \frac{p (1 + \tau_1 p)(1 + \tau_2 p)(1 + T_m p)}{k_0 k_1 k_2 K_c K_m}}$$

Question 5.6. Pour déterminer la valeur finale pour une entrée en échelon $\theta_C(t) = \theta_0 u(t)$, il suffit d'appliquer le théorème de la valeur finale :

$$\lim_{t \rightarrow +\infty} \theta(t) = \lim_{p \rightarrow 0} p \cdot \Theta(p)$$

Avec

$$\Theta(p) = H_F(p)\Theta_C(p) \quad \text{et} \quad \Theta_C(p) = \frac{\theta_0}{p}$$

il vient :

$$\lim_{t \rightarrow +\infty} \theta(t) = \lim_{p \rightarrow 0} p \cdot \frac{1}{1 + \frac{p (1 + \tau_1 p)(1 + \tau_2 p)(1 + T_m p)}{k_0 k_1 k_2 K_c K_m}} \cdot \frac{\theta_0}{p} = \theta_0$$

$$\boxed{\lim_{t \rightarrow +\infty} \theta(t) = \theta_0}$$

On montre ici que la valeur finale de la température dans la chambre est égale à la température de consigne. Le système étudié respecte donc le cahier des charges.

— EXERCICE 6 —

Robot portique 3 axes Lexium Max R

Question 6.1. Par transformée de Laplace des quatre équations du moteur, en conditions de Heaviside, il vient :

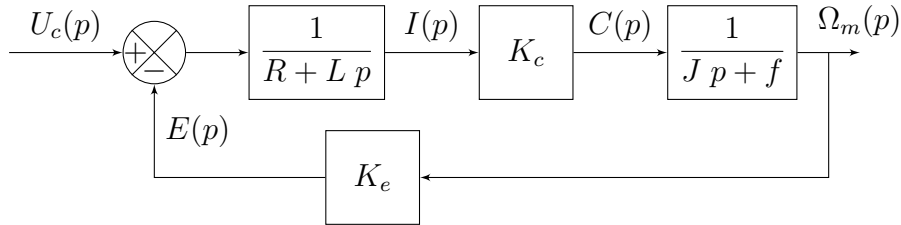
$$U_c(p) = E(p) + (R + Lp) I(p) \quad (1)$$

$$E(p) = K_e \Omega_m(p) \quad (2)$$

$$C(p) = K_c I(p) \quad (3)$$

$$(Jp + f) \Omega_m(p) = C(p) \quad (4)$$

D'où le schéma-blocs :



Question 6.2. Par formule de Black, il vient :

$$F_1(p) = \frac{\Omega_m(p)}{U_c(p)} = \frac{\frac{K_c}{(R + Lp)(Jp + f)}}{1 + \frac{K_c K_e}{(R + Lp)(Jp + f)}} = \frac{K_c}{(R + Lp)(Jp + f) + K_e K_c}$$

soit finalement sous forme canonique

$$F_1(p) = \frac{\frac{K_c}{(K_e K_c + Rf)}}{1 + \frac{(Rf + Lf)}{K_e K_c + Rf} p + \frac{LJ}{K_e K_c + Rf} p^2}$$

Question 6.3. Par définition, on a $\omega_m(t) = \dot{\theta}_m(t) \xrightarrow[\mathcal{L}]{\Omega} (p) = p\Theta_m(p) - \theta_m(0)$, soit

$$H(p) = \frac{\Theta_m(p)}{\Omega_m(p)} = \frac{1}{p}$$

en conditions de Heaviside.

Le gain K_1 correspond au réducteur, donc $K_1 = \eta$.

Le gain K_2 correspond au système poulies-courroie de diamètre primitif D , d'où $K_2 = \frac{D}{2}$.

Question 6.4. Par produit, il vient directement :

$$F_2(p) = \frac{X(p)}{U_c(p)} = \frac{1}{p} \times \eta \times \frac{D}{2} \times F_1(p)$$

soit finalement sous forme canonique

$$F_2(p) = \frac{\frac{\eta D K_c}{2(K_e K_c + R f)}}{p \left(1 + \frac{(R J + L f)}{K_e K_c + R f} p + \frac{L J}{K_e K_c + R f} p^2 \right)}$$

C'est une fonction de transfert du second ordre de classe 0.

Question 6.5. Le gain A est un adaptateur de consigne. Il permet que l'écart (en sortie de comparateur) soit l'image de l'erreur. C'est-à-dire que l'on doit avoir

$$\varepsilon(p) = A X_c(p) - \frac{K_m}{K_2} X(p) = 0$$

que si et seulement si l'erreur $X_c(p) - X(p)$ est nulle ; soit :

$$\forall X_c(p), \quad \varepsilon(p) = \left(A - \frac{K_m}{K_2} \right) X_c(p) = 0 \iff \boxed{A = \frac{K_m}{K_2}}$$

Question 6.6. Par formule de Black avec la chaîne directe $A F_1(p) K_1 K_2 = K_m K_1 F_1(p)$ et la FTBO $K_m K_1 F_1(p)$, il vient :

$$F_3(p) = \frac{X(p)}{X_c(p)} = \frac{K_m K_1 F_1(p)}{1 + F_1(p) K_1 K_m}$$

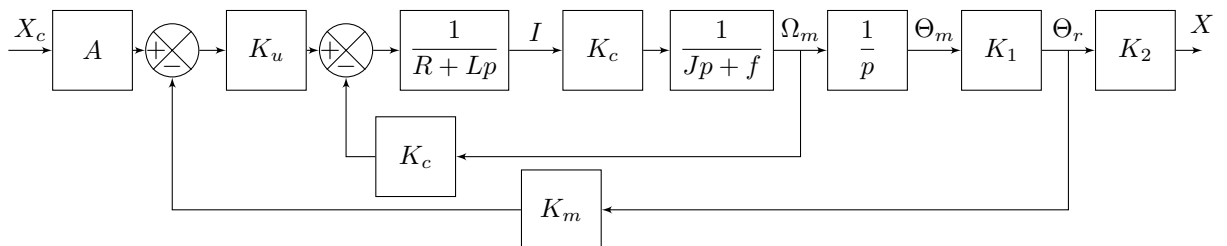
(Il n'est pas demandé pas de forme canonique ou développée).

Question 6.7. Comme le schéma-blocs possède deux entrées, on cherche à déterminer deux fonctions de transfert $H_1(p)$ et $H_2(p)$ telles que l'on ait :

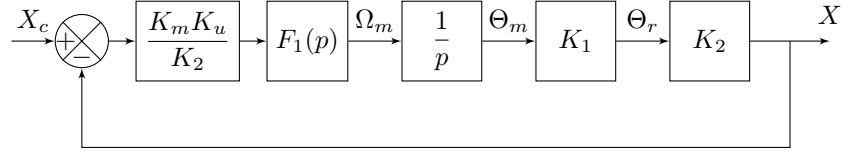
$$X(p) = T_1(p) X_c(p) + T_2(p) C_r(p)$$

Par théorème de superposition, on distingue deux cas :

cas $C_r = 0$ Le schéma-blocs devient :



Avec $A = \frac{K_m}{K_2}$ et en déplaçant le point de prélèvement, on peut le mettre sous la forme :



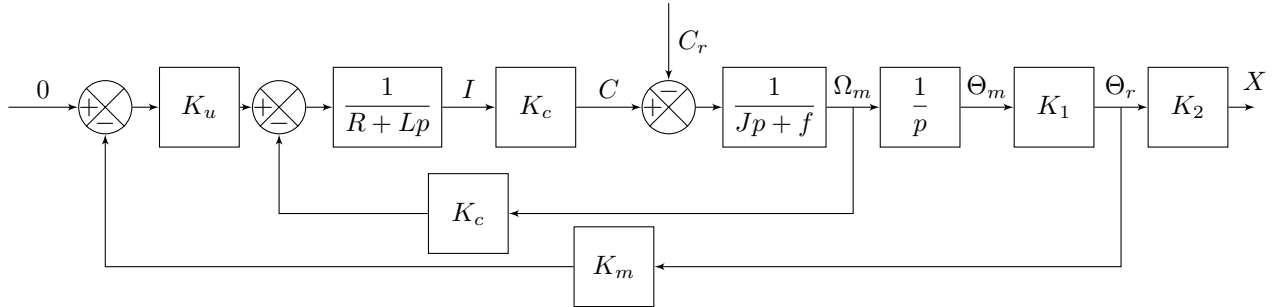
Par formule de Black, il vient :

$$T_1(p) = \frac{\frac{K_m K_u K_1 F_1(p)}{p}}{1 + \frac{K_m K_u K_1 F_1(p)}{p}}$$

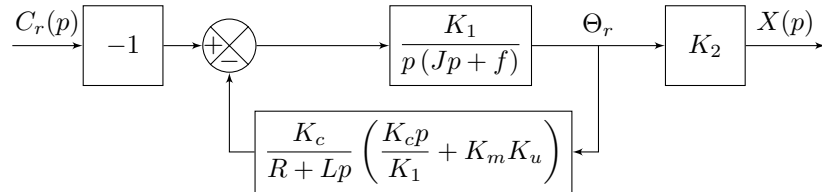
D'où, après substitution de l'expression de $F_1(p)$, la forme canonique :

$$T_1(p) = \frac{1}{1 + \frac{K_c^2 + Rf}{K_1 K_c K_m K_u} p + \frac{RJ + Lf}{K_1 K_c K_m K_u} p^2 + \frac{LJ}{K_1 K_c K_m K_u} p^3}$$

cas $X_c = 0$ Le schéma-blocs devient :



En déplaçant à l'aval le premier point de prélèvement et regroupant les deux comparateurs de gauche, il vient le schéma-blocs :



On obtient par formule de Black :

$$T_2(p) = \frac{-\frac{K_1 K_2}{p(Jp + f)}}{1 + \frac{K_c K_1}{p(Jp + f)(R + Lp)} \left(\frac{K_c p}{K_1} + K_m K_u \right)}$$

D'où la forme canonique :

$$T_2(p) = \frac{-\frac{K_2 R}{K_c K_m K_u} \left(1 + \frac{L}{R} p\right)}{1 + \frac{K_c^2 + Rf}{K_1 K_c K_m K_u} p + \frac{RJ + Lf}{K_1 K_c K_m K_u} p^2 + \frac{LJ}{K_1 K_c K_m K_u} p^3}$$

On notera avant de poursuivre que les deux fonctions de transfert $T_1(p)$ et $T_2(p)$ sous forme canonique ont même dénominateur.

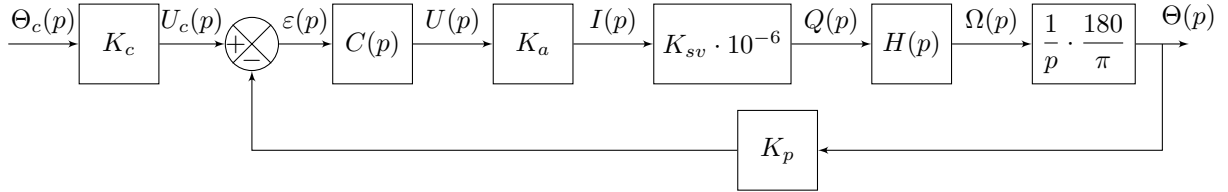
Question 6.8. Par théorème de la valeur finale, il vient :

$$\lim_{t \rightarrow +\infty} (x_c(t) - x(t)) = \lim_{p \rightarrow 0} p (X_c(p) - X(p)) = \lim_{p \rightarrow 0} p [1 - T_1(p)] \frac{x_0}{p} - T_2(p) \frac{C_0}{p} = \frac{K_2 R C_0}{K_c K_m K_u}$$

L'erreur induite par la perturbation est non nulle et ne respecte donc pas le cahier des charges.

Éolienne de forte puissance

Question 7.1. Schéma-blocs



Question 7.2. Le gain K_c est un adaptateur de consigne. Il permet que l'écart (en sortie de comparateur) soit l'image de l'erreur. C'est-à-dire que l'on doit avoir

$$\varepsilon(p) = K_c \Theta_c(p) - K_p \Theta(p) = 0$$

que si et seulement si l'erreur $\Theta_c(p) - \Theta(p)$ est nulle ; soit :

$$\forall \Theta_c(p), \quad \varepsilon(p) = (K_c - K_p) \Theta_c(p) = 0 \iff \boxed{K_c = K_p}$$

Question 7.3. Par formule de Black, il vient :

$$\frac{\Theta(p)}{\Theta_c(p)} = \frac{K_c K_a K_{sv} \cdot 10^{-6} \frac{1/Q_0}{1 + \frac{2\xi}{\omega_0} p + \frac{1}{\omega_0^2} p^2} \frac{1}{p} \frac{180}{\pi}}{1 + K_c K_a K_{sv} \cdot 10^{-6} \frac{1/Q_0}{1 + \frac{2\xi}{\omega_0} p + \frac{1}{\omega_0^2} p^2} \frac{1}{p} \frac{180}{\pi}}$$

En notant $K = \frac{K_c K_a K_{sv} \cdot 10^{-6} 180}{Q_0 \pi}$, on trouve finalement :

$$\boxed{\frac{\Theta(p)}{\Theta_c(p)} = \frac{1}{1 + \frac{1}{K} p + \frac{2\xi}{\omega_0} p^2 + \frac{1}{\omega_0^2 K} p^3}}$$

Question 7.4. Par théorème de la valeur finale, il vient :

$$\lim_{t \rightarrow +\infty} (\theta_c(t) - \theta(t)) = \lim_{p \rightarrow 0} p (\Theta_c(p) - \Theta(p)) = \lim_{p \rightarrow 0} \left(1 - \frac{1}{1 + p \dots} \right) = \lim_{p \rightarrow 0} \left(\frac{p \dots}{1 + p \dots} \right) = 0$$

donc $\boxed{\varepsilon_s = 0}$.

Question 7.5. Par théorème de la valeur finale, il vient :

$$\begin{aligned}\lim_{t \rightarrow +\infty} (\theta_c(t) - \theta(t)) &= \lim_{p \rightarrow 0} p (\Theta_c(p) - \Theta(p)) = \lim_{p \rightarrow 0} \frac{1}{p} \left(1 - \frac{1}{1 + \frac{1}{K}p + p^2 \dots} \right) \\ &= \lim_{p \rightarrow 0} \left(\frac{\frac{1}{K} + p \dots}{1 + \frac{1}{K}p + p^2 \dots} \right) = \frac{1}{K}\end{aligned}$$

On trouve finalement :

$$\boxed{\varepsilon_t = 0,85^\circ \cdot \text{s}^{-1}}$$

Question 7.6. On veut que :

$$\varepsilon_t = 0,5 = 0,85 \frac{1}{C} \iff \boxed{C = 1,7}$$

Système anti-shimmy pour train d'atterrissage d'avion

Question 8.1. a. Par théorème de Pythagore, on a :

$$\lambda_0 = \sqrt{R^2 + L^2} \text{ et } \lambda = \sqrt{L^2 + (R - x)^2}$$

b. Supposant le câble inextensible (sur la figure de l'annexe), on a :

$$2\lambda_0 = 2\lambda + R\theta_c - R\theta$$

d'où :

$$\Delta\Theta = \frac{2}{R}(\lambda_0 - \lambda)$$

c. Posant $\lambda : x \mapsto \sqrt{L^2 + (R - x)^2}$, il vient au voisinage de $x = 0$:

$$\lambda(x) = \lambda(0) + \lambda'(0) \times x + ?$$

avec $\lambda'(x) = \frac{x - R}{\lambda(x)}$, il vient :

$$\lambda(x) \approx \lambda_0 - \frac{Rx}{\lambda_0}$$

d. Finalement, il vient

$$\Delta\Theta = \frac{2x}{\lambda_0}$$

d'où

$$\boxed{K = \frac{\lambda_0}{2}}$$

Question 8.2. Sachant que ΔP est une différence de pressions, par linéarité de la transformée de Laplace il vient immédiatement que la fonction de transfert du distributeur est $\boxed{H_2(p) = K_D}$.

Question 8.3. Par définition d'un système pignon-crémaillère, on a :

$$y(t) = R_p \theta(t)$$

d'où, par identification,

$$\boxed{K_V = \frac{1}{R_p}}$$

Question 8.4. L'équation (6) donnée ici peut s'écrire dans le domaine de Laplace en considérant les conditions de Heaviside :

$$\left[\frac{S}{K_V} \Delta P(p) + Cr(p) \right] \frac{1}{J + \frac{m}{K_v^2}} \cdot \frac{1}{p^2} = \Theta(p)$$

En étudiant le schéma-blocs proposé, on peut identifier

$$\frac{S}{K_V} \Delta P(p) = C_m(p) \quad \text{soit} \quad \boxed{H_3(p) = \frac{S}{K_V}} \quad \boxed{H_4(p) = \frac{1}{\left(J + \frac{m}{K_v^2}\right) p}} \quad \boxed{H_5(p) = \frac{1}{p}}$$

Question 8.5. Par définition, on a $\omega(t) \xrightarrow[\mathcal{L}]{\Omega} (p) = p\Theta(p) - \theta(0)$, soit

$$\boxed{H_5(p) = \frac{\Theta(p)}{\Omega(p)} = \frac{1}{p}}$$

en conditions de Heaviside.

Question 8.6. La fonction de transfert en boucle ouverte relie la sortie du comparateur à son retour. Elle est ici définie comme :

$$\boxed{\text{FTBO}(p) = \frac{K K_D S K_V}{(J K_V^2 + m) p^2}}$$

Par formule de Black exploitant l'expression de la chaîne directe, on en déduit la fonction de transfert en boucle fermée du système ; soit sous forme canonique :

$$\boxed{\text{FTBF}(p) = \frac{1}{1 + bp^2} \quad \text{avec} \quad b = \frac{J K_V^2 + m}{S K K_D K_V}}$$

Question 8.7. La réponse à un échelon $\theta_c(t) = \theta_{c0}u(t)$ est, dans le domaine de Laplace :

$$\Theta(p) = \text{FTBF}(p) \cdot \Theta_c(p) = \frac{1}{1 + b p^2} \cdot \frac{\theta_{c0}}{p} = \frac{\frac{\theta_{c0}}{b}}{p \left(p^2 + \frac{1}{b} \right)}$$

qui admet une décomposition en éléments simples de la forme :

$$\Theta(p) = \frac{A}{p} + \frac{Bp + \frac{C}{\sqrt{b}}}{p^2 + \frac{1}{b}} = \frac{A \left(p^2 + \frac{1}{b} \right) + Bp^2 + \frac{Cp}{\sqrt{b}}}{p \left(p^2 + \frac{1}{b} \right)}$$

telle que l'originale temporelle soit :

$$\theta(t) = \left(A + B \cos \left(\frac{t}{\sqrt{b}} \right) + C \sin \left(\frac{t}{\sqrt{b}} \right) \right) u(t)$$

Pour que les deux expressions

$$\frac{\frac{\theta_{c0}}{b}}{p\left(p^2 + \frac{1}{b}\right)} \quad \text{et} \quad \frac{A\left(p^2 + \frac{1}{b}\right) + Bp^2 + \frac{Cp}{\sqrt{b}}}{p\left(p^2 + \frac{1}{b}\right)}$$

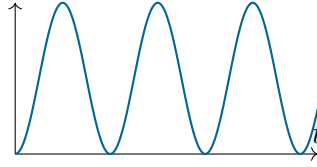
soient égales, il suffit que les coefficients des polynômes des numérateurs des deux expressions ayant même dénominateur soient égaux, soit :

$$\begin{cases} (p^0) : \frac{\theta_{c0}}{b} = \frac{A}{b} \\ (p^1) : 0 = \frac{C}{\sqrt{b}} \\ (p^2) : 0 = A + B \end{cases} \iff \begin{cases} A = \theta_{c0} \\ B = -\theta_{c0} \\ C = 0 \end{cases}$$

Il vient finalement :

$$\theta(t) = \theta_{c0} \left(1 - \cos \left(\frac{t}{\sqrt{b}} \right) \right) u(t)$$

On donne ci après l'allure du graphe sur lequel on voit clairement que, comme la courbe représentative de cette fonction est une sinusoïde, la sortie ne converge pas vers une valeur finale mais oscille indéfiniment entre 0 et θ_{c0} . Pour rendre le système stable, il est nécessaire de mettre en place un amortisseur.



Question 8.8. Partant de l'équation (7), il vient la nouvelle expression de la fonction de transfert :

$$H_4(p) = \frac{1}{f + \left(J + \frac{m}{K_V^2} \right) p}$$

La fonction de transfert en boucle ouverte est alors

$$\text{FTBO}(p) = \frac{K K_D S}{K_V} \cdot \frac{1}{p} \cdot \frac{1}{f + \left(J + \frac{m}{K_V^2} \right) p}$$

et la fonction de transfert en boucle fermée est

$$\text{FTBF}(p) = \frac{1}{1 + \frac{f K_V}{K K_D S} p + \frac{K_V}{K K_D S} \left(J + \frac{m}{K_V^2} \right) p^2}$$

Question 8.9. Pour une perturbation C_r nulle, l'erreur statique de position consécutive à un échelon de la forme $\theta_c(t) = \theta_{c0} \cdot u(t)$ est définie par :

$$\varepsilon(p) = \Theta_c(p) - \text{FTBF}(p) \cdot \Theta_c(p) = \Theta_c(p) (1 - \text{FTBF}(p))$$

Par théorème de la valeur finale

$$\varepsilon_s = \lim_{t \rightarrow +\infty} \varepsilon(t) = \lim_{p \rightarrow 0} p \cdot \varepsilon(p) = \lim_{p \rightarrow 0} p \cdot \frac{\theta_{c0}}{p} \cdot \left(1 - \frac{1}{1 + \frac{f K_V}{K K_D S} p + \frac{K_V}{K K_D S} \left(J + \frac{m}{K_V^2} \right) p^2} \right) = 0$$

Question 8.10. L'erreur statique de position consécutive à un échelon de perturbation d'amplitude C_{r0} est définie par :

$$\varepsilon(p) = -\frac{\Theta(p)}{C_r(p)} \cdot C_r(p)$$

avec

$$\frac{\Theta(p)}{C_r(p)} = \frac{H_4(p)H_5(p)}{1 + H_1(p)H_2(p)H_3(p)H_4(p)H_5(p)} = \frac{K_V}{K K_D S} \cdot \frac{1}{1 + \frac{f K_V}{K K_D S} p + \frac{K_V}{K K_D S} \left(J + \frac{m}{K_V^2} \right) p^2}$$

Par théorème de la valeur finale, il vient :

$$\varepsilon_s = \lim_{p \rightarrow 0} p \cdot \varepsilon(p) = \lim_{p \rightarrow 0} p \cdot \left(-\frac{K_V}{K K_D S} \cdot \frac{1}{1 + \frac{f K_V}{K K_D S} p + \frac{K_V}{K K_D S} \left(J + \frac{m}{K_V^2} \right) p^2} \cdot \frac{C_{r0}}{p} \right)$$

d'où

$$\boxed{\varepsilon_s = -\frac{K_V}{K K_D S} \cdot C_{r0}}$$

Parabole de radar en poursuite

Question 9.1. Par transformée de Laplace des équations de fonctionnement en supposant les conditions initiales nulles, il vient :

— pour le réducteur

$$\frac{\Theta_m(p)}{\Theta_s(p)} = \frac{\Omega_m(p)}{\Omega_s(p)} = r$$

avec, pour $i \in \{m, s\}$, $\Omega_i(p) = p \Theta_i(p)$;

— pour l'amplificateur

$$\frac{U_2(p)}{U_1(p)} = A$$

— pour le moteur

$$\begin{cases} U_2(p) = R I(p) + E(p) \\ C_m(p) = J p \Omega_m(p) \\ C_m(p) = K_m I_m(p) \\ E(p) = K_e \Omega_m(p) \end{cases}$$

Question 9.2. D'après les équations du moteur à courant continu, on a

$$U_2(p) = \frac{R J}{K_m} p \Omega_m(p) + K_e \Omega_m(p) = \left[\frac{R J p + K_e K_m}{K_m} \right] \Omega_m(p)$$

$$\frac{\Omega_m(p)}{U_2(p)} = \frac{K_m}{R J p K_e K_m} = \frac{\frac{1}{K_e}}{1 + \frac{R J}{K_e K_m} p}$$

Or $\frac{U_2(p)}{U_1(p)} = A$. On en déduit donc

$$F_1(p) = \frac{\Omega_m(p)}{U_1(p)} = \frac{\frac{A}{K_e}}{1 + \frac{R J}{K_e K_m} p}$$

D'après l'équation du réducteur, on trouve aisément

$$F_2(p) = \frac{\Omega_s(p)}{\Omega_m(p)} = \frac{1}{r}$$

Enfin, $\omega_s(t)$ étant la dérivée de $\theta_s(t)$, et les conditions initiales étant nulles, on a

$$F_3(p) = \frac{\Theta_s(p)}{\Omega_s(p)} = \frac{1}{p}$$

Les applications numériques donnent

$$\frac{A}{K_e} = 20 \quad \text{et} \quad \frac{R J}{K_e K_m} = 0,04$$

soit

$$F_1(p) = \frac{\Omega_m(p)}{U_1(p)} = \frac{20}{1 + \frac{p}{25}}$$

Par ailleurs, on a également

$$F_2(p) = 10^{-3}$$

Question 9.3. D'après la figure 3, on a

$$\frac{\Theta_s(p)}{U_1(p)} = F_1(p) F_2(p) F_3(p) = \frac{A}{K_e r} \cdot \frac{1}{p} \cdot \frac{1}{1 + \frac{R J}{K_e K_m} p} = \frac{K}{p(1 + \tau p)}$$

On trouve ici une fonction de transfert du second ordre de classe 1 (premier ordre intégré), de gain $K = \frac{A}{K_e r} = 20 \times 10^{-3} \text{ rad} \cdot \text{s}^{-1} \cdot \text{V}^{-1}$ et de constante de temps $\tau = \frac{1}{25} = 0,04 \text{ s}$, d'où :

$$\boxed{\frac{\Theta_s(p)}{U_1(p)} = \frac{20 \cdot 10^{-3}}{p} \cdot \frac{1}{1 + \frac{p}{25}}}$$

Question 9.4. On trouve immédiatement

$$\frac{U_1(p)}{\Theta_e(p) - \Theta_s(p)} = \alpha$$

Finalement :

$$\boxed{\frac{U_1(p)}{\Theta_e(p) - \Theta_s(p)} = 500 \text{ V}}$$

Question 9.5. Par formule de Black, il vient :

$$\text{FTBF}(p) = \frac{\Theta_s(p)}{\Theta_e(p)} = \frac{\alpha F_1(p) F_2(p) F_3(p)}{1 + \alpha F_1(p) F_2(p) F_3(p)} = \frac{1}{1 + \frac{1}{\alpha K} p + \frac{\tau}{\alpha K} p^2}$$

C'est une fonction de transfert du second ordre, de la forme :

$$\text{FTBF}(p) = \frac{1}{1 + \frac{2\xi}{\omega_0} p + \frac{p^2}{\omega_0^2}}$$

avec :

$$\omega_0 = \sqrt{\frac{\alpha K}{\tau}} \approx 16 \text{ rad} \cdot \text{s}^{-1} \quad \text{et} \quad \xi = \frac{\omega_0}{2} \times \frac{1}{\alpha K} = \frac{1}{2\sqrt{\tau \alpha K}} \approx 0,8$$

Numériquement, on trouve :

$$\text{FTBF}(p) = \frac{1}{1 + 0,1 p + 0,004 p^2}$$

Question 9.6. On donne $\theta_e(t) = \omega_e t u(t)$ qui admet comme transformée de Laplace :

$$\Theta_e(p) = \frac{\omega_e}{p^2}$$

telle que la réponse dans le domaine de Laplace soit :

$$\Theta_s(p) = \text{FTBF}(p) \cdot \Theta_e(p) = \frac{\omega_e}{p^2 \left(1 + \frac{2\xi}{\omega_0} p + \frac{p^2}{\omega_0^2}\right)}, \quad \xi < 1$$

On cherche une décomposition en éléments simples de la forme :

$$\Theta_s(p) = \frac{A}{p} + \frac{B}{p^2} + \frac{C(p+a) + D\omega}{(p+a)^2 + \omega^2}$$

qui admet comme originale temporelle :

$$\theta_s(t) = \left(A + Bt + [C \cos(\omega t) + D \sin(\omega t)] e^{-at} \right) u(t)$$

Pour que les deux expressions

$$\frac{\omega_e}{p^2 \left(1 + \frac{2\xi}{\omega_0} p + \frac{p^2}{\omega_0^2}\right)} = \frac{\omega_e \omega_0^2}{p^2 (\omega_0^2 + 2\xi \omega_0 p + p^2)}$$

et

$$\frac{A}{p} + \frac{B}{p^2} + \frac{C(p+a) + D\omega}{(p+a)^2 + \omega^2} = \frac{[Ap + B] [(p+a)^2 + \omega^2] + Cp^2(p+a) + Dp^2\omega}{p^2 [(p+a)^2 + \omega^2]}$$

soient égales, il suffit que les coefficients des polynômes des numérateurs et dénominateurs des deux expressions soient égaux. Pour les dénominateurs, il vient :

$$\begin{cases} (p^0) : & \omega_0^2 = a^2 + \omega^2 \\ (p^1) : & 2\xi\omega_0 = 2a \\ (p^2) : & 1 = 1 \end{cases} \iff \begin{cases} a = \xi\omega_0 \\ \omega = \omega_0\sqrt{1 - \xi^2} \end{cases}$$

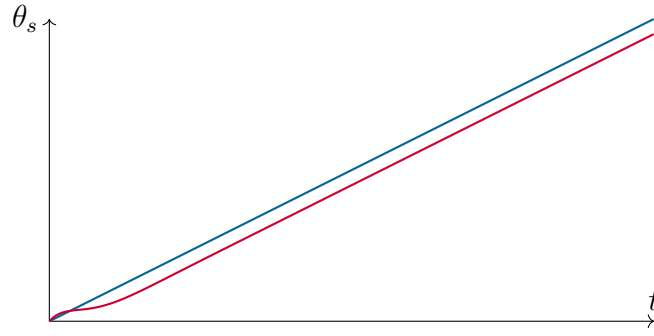
Pour les numérateurs, il vient :

$$\begin{cases} (p^0) : & \omega_2\omega_0^2 = B(a^2 + \omega^2) \\ (p^1) : & 0 = A(a^2 + \omega^2) + 2aB \\ (p^2) : & 0 = 2aA + B + aC + D\omega \\ (p^3) : & 0 = A + C \end{cases} \iff \begin{cases} A = -\frac{2\xi}{\omega_0}\omega_e \\ B = \omega_e \\ C = \frac{2\xi}{\omega_0}\omega_e \\ D = \frac{2\xi^2 - 1}{\omega_0\sqrt{1 - \xi^2}}\omega_e \end{cases}$$

Avec les valeurs numériques, il vient finalement :

$$\theta_s(t) \approx \omega_e \left(t - 0,1 + 0,1 e^{-12,5 t} \cos(10t) + 0,025 e^{-12,5 t} \sin(10t) \right) \cdot u(t)$$

La réponse du système à cette entrée est présentée ci-dessous.



Question 9.7. Calculons l'expression de l'erreur finale de trainage, que l'on notera $\varepsilon_{t\infty}$. On peut procéder pour cela de deux façons :

1. dans le domaine temporel, on peut écrire :

$$\begin{aligned}\varepsilon_t(t) &= \theta_e(t) - \theta_s(t) \\ &= \omega_e t u(t) - \omega_e \left(t - 0,1 + 0,1 e^{-12,5 t} \cos(10t) - 0,2 e^{-12,5 t} \sin(10t) \right) \cdot u(t) \\ &= \omega_e \left(0,1 - 0,1 e^{-12,5 t} \cos(10t) + 0,2 e^{-12,5 t} \sin(10t) \right) \cdot u(t)\end{aligned}$$

En faisant tendre t vers $+\infty$, on trouve :

$$\boxed{\varepsilon_{t\infty} = 0,1 \omega_e \text{ rad}}$$

2. dans le domaine de Laplace, on peut écrire :

$$\begin{aligned}\varepsilon_t(p) &= \Theta_e(p) - \Theta_s(p) \\ &= \frac{\omega_e}{p^2} - \omega_e \left(\frac{1}{p^2} - \frac{0,1}{p} + 0,1 \left(\frac{p + 12,5}{(p + 12,5)^2 10^2} - 2 \frac{10}{(p + 12,5)^2 10^2} \right) \right) \\ &= \omega_e \left(\frac{0,1}{p} - 0,1 \left(\frac{p + 12,5}{(p + 12,5)^2 10^2} + 2 \frac{10}{(p + 12,5)^2 10^2} \right) \right)\end{aligned}$$

Le théorème de la valeur finale donne alors :

$$\begin{aligned}\varepsilon_{t\infty} &= \lim_{t \rightarrow \infty} \varepsilon_t(t) = \lim_{p \rightarrow 0} p \varepsilon_t(p) \\ &= \lim_{p \rightarrow 0} p \omega_e \left(\frac{0,1}{p} - 0,1 \left(\frac{p + 12,5}{(p + 12,5)^2 10^2} + 2 \frac{10}{(p + 12,5)^2 10^2} \right) \right) \\ &= 0,1 \omega_e \text{ rad}\end{aligned}$$

Les deux méthodes conduisent bien au même résultat selon lequel l'erreur de traînage est de $0,1 \omega_e \text{ rad}$. Le cahier des charges imposant une erreur de traînage inférieure à 5 %, il n'est pas respecté.